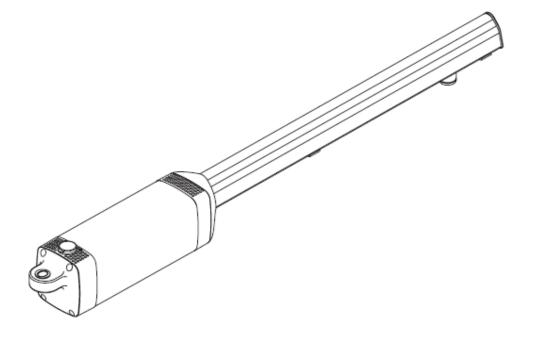
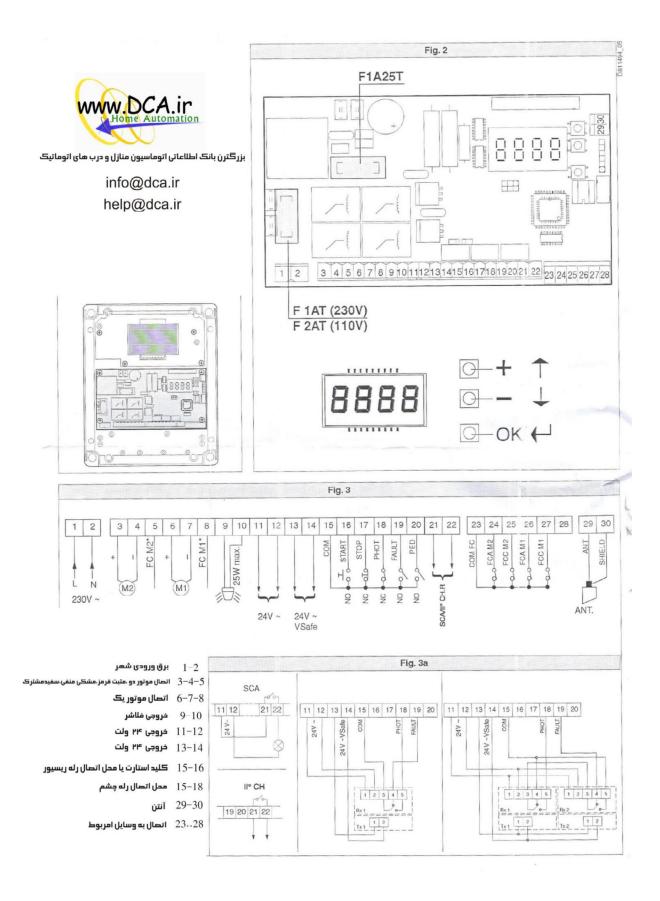
كاتولوگ فارسى تابلو فرمان درب اتوماتيك



BFT PHOBOS شرکت دکا www.DCA.ir






بزر کترین بانک اطلاعاتی اتوماسیون منازل ودرب های اتوماتیک راهنمایی جهت ذخیره برنامه ها _{Ok} بزنید LEGENDA جهت وارد شدن در برنامه ها ok ب**زنید** دوبار ok ᠿ+↑ +/-بزنيد جهت خروج مثبت و منفی را با هم بزنید G-- 1 ess the OK ke 8888 OK B زیاد کم کردن فعال یا غیر فعال کردن G-OK€ [DD] Preset value از مثبت و منفی استفاده کنید PrG Parameter increment/reduction or ON/OFF commutation ↑ +/ON ↓ -/OFF این قسمت برای زیاد و کم کردن متغیر ها طراحی شده Ka 0000 ОК Press OK key (Enter/confirm) 00 -Menu scrolling (+ = preceding -⊥ +↑ - = following) برنامه ها +/-برای تغییر در تایم بسته شدن اتوماتیک $\rightarrow P_{P2} \xrightarrow{P_1} \rightarrow OK \rightarrow P_{FG} \checkmark$ • ОК → [00 Ю] OK PACAC EcR ¢ T↓ +Ť +/-قدرت موتوریک PIE → ок → [0050] L [·↓ +↑] قدرت موتور دو L5 F PIT+ - OK - Pro-End + ок → [0050] + +T نايم آهسته موتوريک PIE SLOU → OK → [0045] ·⊥ +↑ تایم آهسته موتور دو → ОК → PrБ P2 E SLob OK → [0045] "↓ +↑ -+++ اختلاف زمانی باز شدن $P_{P2} \rightarrow OK \rightarrow P_{r5}$ → [t⊡] oPEn dELRY & IPE + OK -++↑ اختلاف زمانى بسته شدن LS DELAY OK → [II] E INE -++T سرعت در حرکت موتور یک PI FRSE EIPE → ОК → [/5.0] \rightarrow $P_{2} \rightarrow OK \rightarrow P_{r}$ ·↓ +↑ سرعت در حرکت موتور دو P2 FRSE E IPE → P1 T+ P2 +- → OK → PrG + OK → [15.0] 1+1 تایم جهت اهسته بسته شدن در پایان کار SLou SPEEd OK → [S0] → P1 ↑ + P2 ↓ --> OK -> PrE -++↑ جهت وصل شدن به دستگاه های دیگر ZonE $\rightarrow P_1 \uparrow + P_r \downarrow \rightarrow OK \rightarrow P_r \downarrow \downarrow$ → ок → [0000] +/-فعال یا غیر فعال کردن تایم اتومات بسته شدن این قسمت برای فعال و غیر فعال کر دن برنامه ها تعبیه شده $\rightarrow \text{OK} \rightarrow [\text{oFF}] \rightarrow \stackrel{\text{P1} \uparrow \text{ON}}{\text{P2} \rightarrow \text{OFF}} \rightarrow \text{OK} \rightarrow \text{Pr}$ - LoG Ic OK + EcA t [±+↑] +/-↓ باز/ایست/بسته جهت استفاده از ريموت $\rightarrow OK \rightarrow [oFF] \rightarrow P_{2} \rightarrow OF \rightarrow OK \rightarrow P_{F}$ باز/بسته 3 SEEP '↓ +↑ End وقتی که فعال کر دید ریموت موقع باز شدن درب عمل نمی کند($\begin{array}{c} \overbrace{IbL} aPEn \\ \hline ibL aPEn \\ \end{array} \rightarrow \begin{array}{c} OK \\ \rightarrow \\ \hline OK \\ \rightarrow \\ \hline aFF \\ \end{array} \rightarrow \begin{array}{c} P1 \\ \rightarrow \\ P2 \\ \rightarrow \\ OFF \\ \rightarrow \\ OFF \\ \rightarrow \\ OK \\ \rightarrow \\ \hline OK \\ \rightarrow \\ Pr \\ G \\ \end{array}$ '∔ +↑ در صورت فعال کر دن FRSt cLS OK - [oFF] + P1 ON - OK - PrG بعد از سه ثانیه پس از تحریک چشم درب بسته می شود 🖡 ·↓ +↑ Photos oPEn OK + [oFF] اگر غیر فعال باشد چشم موقع باز شدن نیز عمل می کند و درب می ایستد 🔵 + P1 ON OFF OK OFF "↓ +↑ ± +↑ $\underbrace{\mathsf{EESt}}_{\mathsf{EESt}} \mathsf{Phat} \xrightarrow{\mathsf{K}} \mathsf{OK} \to [\mathsf{aFF}] \to \underbrace{\mathsf{Pr}}_{\mathsf{P2}} \xrightarrow{\mathsf{ON}} \mathsf{OK} \to \underbrace{\mathsf{Pr}}_{\mathsf{DF}} \to \underbrace{\mathsf{OK}}_{\mathsf{Pr}} \xrightarrow{\mathsf{V}}_{\mathsf{Pr}} \underbrace{\mathsf{OK}}_{\mathsf{Pr}} \to \underbrace{\mathsf{OK}}_{\mathsf{Pr}} \xrightarrow{\mathsf{OK}} \xrightarrow{\mathsf{V}}_{\mathsf{Pr}} \underbrace{\mathsf{OK}}_{\mathsf{Pr}} \xrightarrow{\mathsf{OK}} \xrightarrow{\mathsf{V}}_{\mathsf{Pr}} \underbrace{\mathsf{OK}}_{\mathsf{Pr}} \xrightarrow{\mathsf{OK}} \xrightarrow{\mathsf{OK}} \xrightarrow{\mathsf{V}}_{\mathsf{Pr}} \underbrace{\mathsf{OK}}_{\mathsf{Pr}} \xrightarrow{\mathsf{OK}} \xrightarrow{\mathsf{OK}} \xrightarrow{\mathsf{V}}_{\mathsf{Pr}} \underbrace{\mathsf{OK}}_{\mathsf{Pr}} \xrightarrow{\mathsf{OK}} \xrightarrow{\mathsf{OK}} \xrightarrow{\mathsf{V}}_{\mathsf{Pr}} \xrightarrow{\mathsf{OK}} \xrightarrow{\mathsf{OK}} \xrightarrow{\mathsf{OK}} \xrightarrow{\mathsf{V}}_{\mathsf{Pr}} \xrightarrow{\mathsf{OK}} \xrightarrow$ ± +↑ $\overset{\mathbb{K}}{\to}$ $\overset{\mathbb{O}}{\to}$ $\overset{\mathbb{O}}{\to}$ $\overset{\mathbb{P}}{\to}$ $\overset{\mathbb{O}}{\to}$ $\overset{$ ScR 2ch ·↓ +↑ در صورت فعال بودن فقط تک لنگه عمل می کند \rightarrow OK \rightarrow [\bullet FF] \rightarrow $P1 \uparrow ON$ $P2 \downarrow OFF \rightarrow$ OK \rightarrow PriI Fot on '⊥ +↑ FOLLOWING MENUS $\underbrace{bLoc \ PEr5 \ I5t}_{bLoc} \rightarrow \underbrace{[aFF]}_{OK} \rightarrow \underbrace{[aFF]}_{P2} \rightarrow \underbrace{[oFF]}_{OFF} \rightarrow \underbrace{OK}_{OFF} \rightarrow \underbrace{Prf}_{U} \rightarrow$ فشاریشت جگ €+↑ اكر فعال باشد $\begin{array}{c} & & \\ \hline hold-to-rijn \rightarrow OK \rightarrow [oFF] \rightarrow P1 \uparrow ON \\ \hline hold-to-rijn \rightarrow OK \rightarrow Prij \\ \end{array}$ تا زمانی که ریموت را فشرده ای جگ عمل می کند "∔ +Ť $[F \text{ IHEd } codE] \xrightarrow{\text{K}} OK \rightarrow [oFF] \rightarrow [P_2 \downarrow OFF] \rightarrow [OK] \rightarrow [P_r \downarrow] -$ بازيابى پيكربندى عمليات ،غير فعال ياشد ++ فعال باشد برایچکونکی ذخیرہ سازی ریموتھا $\begin{array}{c} \hline rRd \ la \ Prali} & \longrightarrow \ OK \ \rightarrow \ \boxed{[uni]} \ \rightarrow \ \boxed{Pi \ OK} \ \rightarrow \ OK \ \rightarrow \ Prl \ - \ OK \ \rightarrow \ Prl \ - \ OK \ \rightarrow \ Prl \ - \ OK \ \rightarrow \ OK \ \rightarrow \ Prl \ - \ OK \ \rightarrow \ OK \ \rightarrow$ ++ اكر فعال باشد $\xrightarrow{\mathsf{M}} \mathsf{OK} \to [aFF] \to \overset{\mathsf{P1}}{\underset{\mathsf{P2}}{\to}} \overset{\mathsf{ON}}{\underset{\mathsf{OFF}}{\to}} \to \overset{\mathsf{OK}}{\underset{\mathsf{OK}}{\to}} \overset{\mathsf{PrL}}{\underset{\mathsf{FrL}}{\to}} \overset{\mathsf{ON}}{\underset{\mathsf{OK}}{\to}} \overset{\mathsf{OK}}{\underset{\mathsf{PrL}}{\to}} \overset{\mathsf{OK}}{\underset{\mathsf{OK}}{\to}} \overset{\mathsf{PrL}}{\underset{\mathsf{FrL}}{\to}} \overset{\mathsf{ON}}{\underset{\mathsf{OK}}{\to}} \overset{\mathsf{OK}}{\underset{\mathsf{PrL}}{\to}} \overset{\mathsf{OK}}{\underset{\mathsf{OK}}{\to}} \overset{\mathsf{OK}}{\underset{\mathsf{PrL}}{\to}} \overset{\mathsf{OK}}{\underset{\mathsf{OK}}{\to}} \overset{\mathsf{OK}}{\underset{\mathsf{PrL}}{\to}} \overset{\mathsf{OK}}{\underset{\mathsf{OK}}{\to}} \overset{\mathsf{OK}}{\underset{\mathsf{PrL}}{\to}} \overset{\mathsf{OK}}{\underset{\mathsf{OK}}{\to}} \overset{\mathsf{OK}}{\underset{\mathsf{PrL}}{\to}} \overset{\mathsf{OK}}{\underset{\mathsf{OK}}{\to}} \overset{\mathsf{OK}}{\overset{\mathsf{OK}}{\to}} \overset{\mathsf{OK}}{\to} \overset{\mathsf{OK}}{\to}$ } PRSEE برنامه ها در اختیار کار فرما قرار می گیرد منظور کامپیوتر ر علا ہے جر سے رہے ہوتی ہوتی ہوتی ہوتی ہے۔ اگر فعال باشد 16 ر 15 تر مینال قط درب را باز می کند برای بستہ شدن تایم عمل می کند SERrE □PEn → OK → [□FF] → P1 ↑ ON P2 → OFF → OK → PrE

 $\xrightarrow{[] \downarrow +\uparrow]} [P, E \cap LR, P \xrightarrow{[] \to OK} \to [PF] \to [Pf] \to OK \to OK \to PrG$ چک کر دن اتوماتیک قسمت کنترل .فعال باشد



بزر گترین بانک اطلاعاتی اتوماسیون منازل و درب های اتوماتیک



گروه فنی دکا